

Como aceder ao curso online?

Cada participante será inscrito/a Plataforma da Fundação Aga Khan Foundation Blended Learning. O seu nome de utilizador (username) será o seu email institucional. Ser-lhe-á atribuída uma senha (password) que lhe será enviada ou por mail automático da plataforma, ou pela sua entidade empregadora. Deverá clicar na ligação, ou link, que lhe foi enviado ou disponibilizado no email e usar as suas credenciais para “Iniciar sessão”.

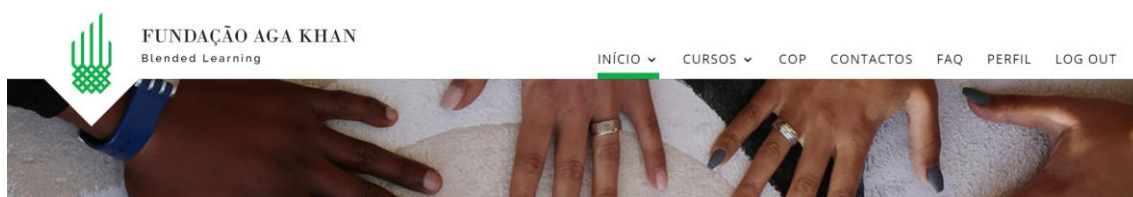
Depois de clicar na ligação, cada participante deverá ser redirecionado/a para a plataforma de e-learning da AKF. Deverá ver algo como isto:



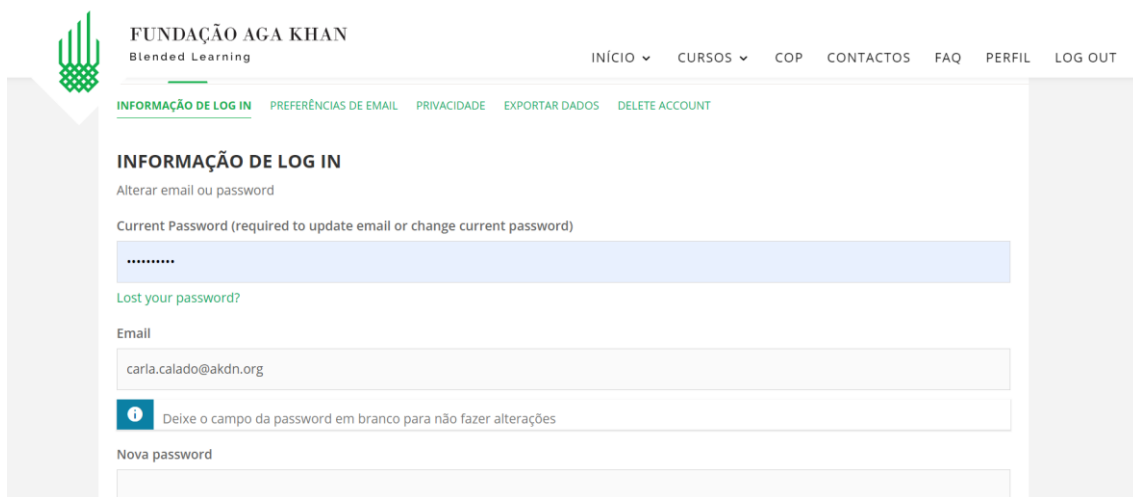
Clicando em “Iniciar sessão” e deverão ver algo como isto:

The image shows a login form titled 'Inicie sessão' in a light green box. Below the title are two input fields: 'Username ou Email' and 'Password'. Below these fields is a checkbox labeled 'Lembrar'. At the bottom of the form is a large green button labeled 'Iniciar Sessão'. Below the button are two links: 'Recuperar Password?' and 'Novo Registo', both in a smaller green font. The form is overlaid on a background image of a person's face.

Clicando em “Perfil”, será redirecionado/a para a sua conta.



Clicando em “Conta” poderá mudar a password que lhe foi atribuída automaticamente.



Pode então redefinir o seu nome de utilizador (username) e password que passará a usar para aceder aos conteúdos do curso sempre que desejar.

Se não conseguir clicar no link pode seleccionar o texto da ligação, ou link, copiar e colar no seu browser (internet explorer, google chrome, edge ou safari):

cursos.akfportugal.org

Terá que utilizar a morada de email que foi registada na plataforma sempre como “username”, uma vez que já se encontra pré-registado na plataforma. Como password pode escolher o que desejar. Caso tenha dificuldades, contacte-nos e poderemos adicionar um novo email.

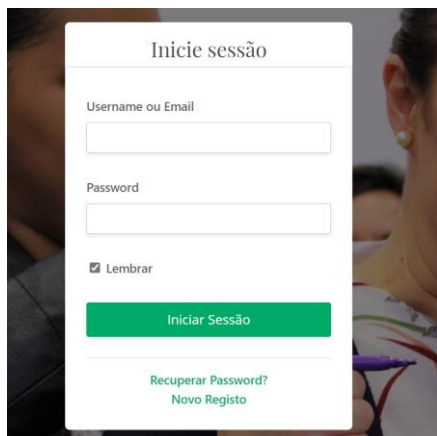
O que fazer quando não recebe o username ou password por e-mail?

Se não tiver recebido o username e password por e-mail, recomendamos que clique no link que deverá ter recebido. Nessa ligação, ou link, será redirecionado para a mesma página de “login” acima.

O username será em regra sempre o email profissional de cada aluno/a.

Como não tem informação sobre a sua senha, mas já se encontra registado/a, não resolverá o problema clicando no “Novo Registo”, que se destina a pessoas que desejem

fazer o registo do início. Não é o seu caso. Pode clicar na opção de recuperação de password e receberá um email para redefinir a sua password.



Inicie sessão

Username ou Email

Password

☒ Lembrar

Iniciar Sessão

[Recuperar Password?](#)

[Novo Registo](#)

Caso continue com dificuldades, pode contactar a equipa técnica através do e-mail: blendedlearning.akfportugal@akdn.org.

Como podem voltar a aceder ao curso?

Recomendamos ainda que, após o passo acima, grave o link desta página nos seus favoritos (ou numa folha de notas se preferir):

cursos.akfportugal.org

Desta forma será sempre mais fácil voltar a encontrar o curso, sem ter que regressar ao seu e-mail.

Caso continue com dificuldades, pode contactar a equipa técnica através do e-mail: blendedlearning.akfportugal@akdn.org.

Ou a equipa de RH/ formação da sua entidade empregadora.

Como encontrar de novo o curso?

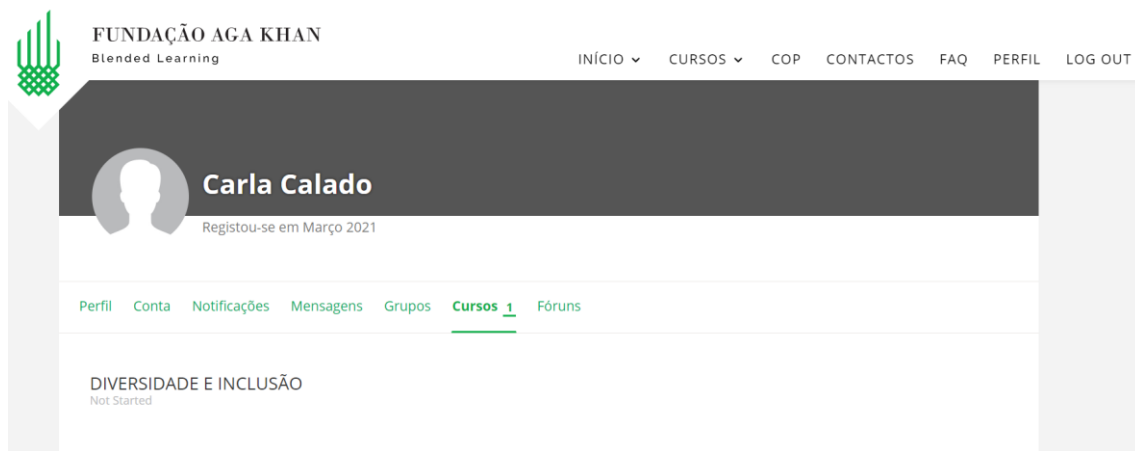
Uma vez tendo realizado o login na plataforma, pode aceder ao seu curso de 2 formas.

1. Clicando em “perfil”:



Onde será redirecionado/a para a sua conta.

Ao clicar em “cursos”, deverá encontrar o curso onde está inscrito/a:



Clicando no nome do curso, deverá ser redirecionado para o mesmo.


2. Pode ainda aceder ao curso através da página inicial, clicando em “cursos”:



Deverá ver agora esta página:



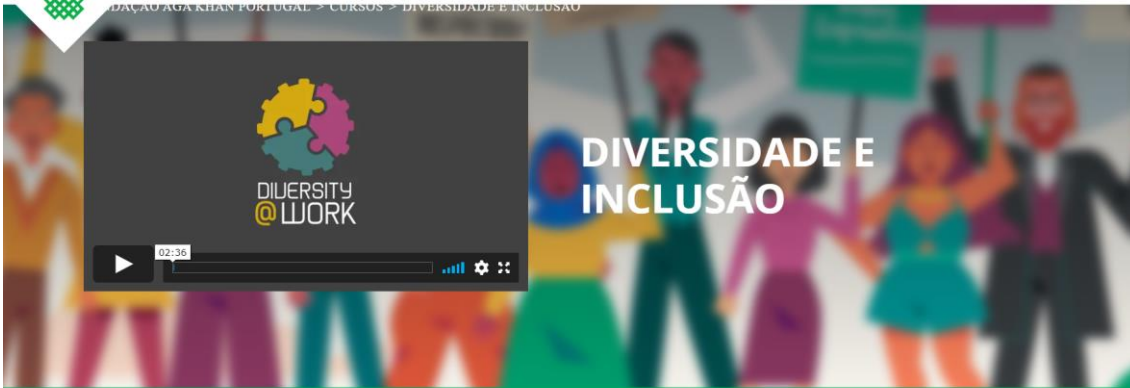
Como pode ver, o curso encontra-se entre vários outros cursos. Basta seleccionar o que pretende.



FUNDACÃO AGA KHAN
Blended Learning

INÍCIO ▾
CURSOS
COP
CONTACTOS
FAQ
INICIAR SESSÃO

FUNDACÃO AGA KHAN PORTUGAL > CURSOS > DIVERSIDADE E INCLUSÃO



DIVERSIDADE E INCLUSÃO

Video: 90 min | Workshop: 180 min (opcional)
Português
Criado por DIVERSITY@WORK - European Union | AKF | Equality Strategies | Estonian Human Rights Center
Última Actualização em Março 2, 2021

Nesta primeira página do curso poderá assistir ao primeiro vídeo do curso, que se encontra igualmente no 1º módulo. Se o vir, será marcado como feito.

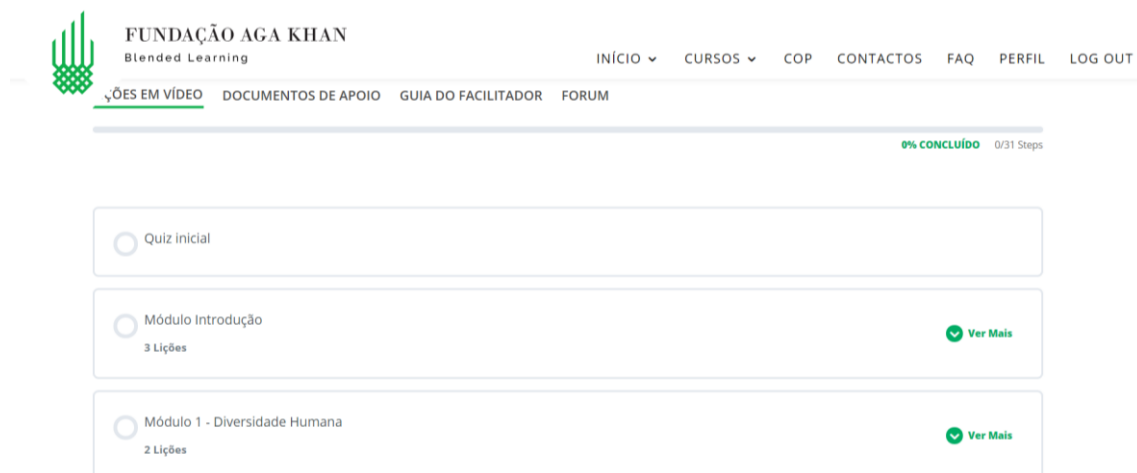
Podem fazer outros cursos da plataforma?

Cada pessoa inscrita apenas poderá frequentar e completar o curso para o qual foi previamente inscrita. No entanto, poderá consultar informação sobre outros cursos e até visualizar algumas sessões introdutórias.

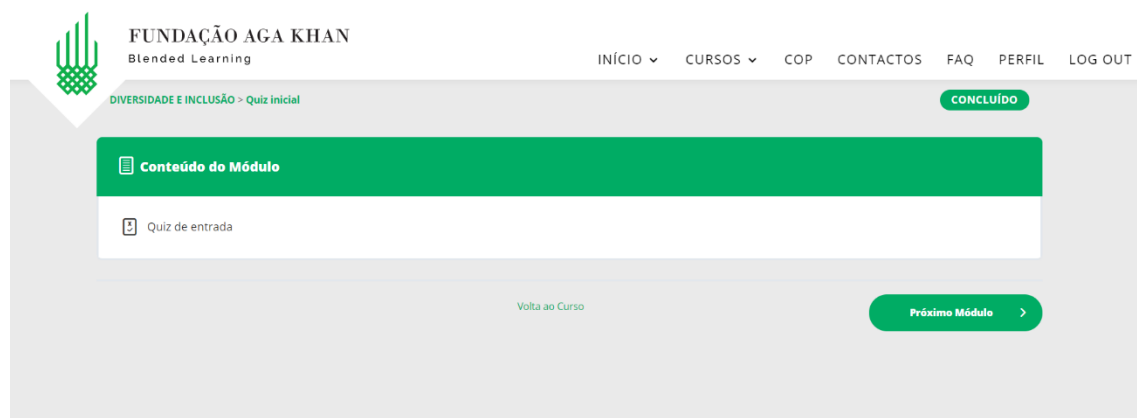
Caso tenha interesse nalgum outro curso disponível, por favor contacte a equipa de suporte para que obtenha informações sobre como poderá vir a criar uma turma e tornar-se facilitador/a do curso em questão.

Como se processa o curso?

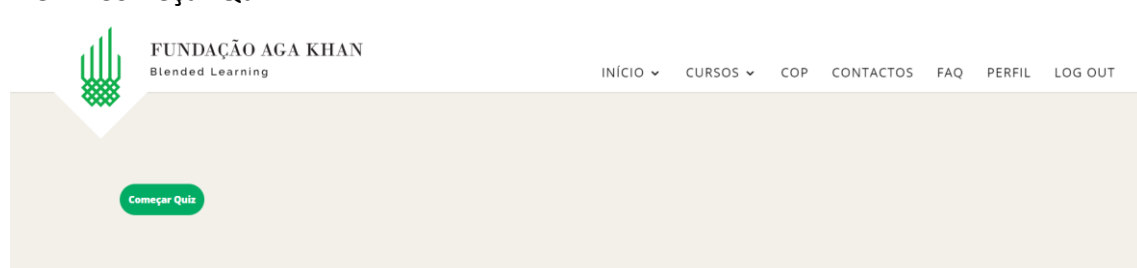
Antes de iniciar o curso será pedido que responda a um pequeno questionário inicial (Quiz inicial). Deverá clicar no mesmo para aceder:



De seguida, clicar em “Quiz de Entrada”:



E em “Começar Quiz”



No final de cada questão deverá clicar em “Seguinte”, e passará à próxima pergunta. Caso não acerte, não se preocupe, avançará na mesma!



DIVERSIDADE E INCLUSÃO > Quiz inicial > Quiz de entrada

1. Para começar a sua jornada de diversidade, nomeie todas as cores do arco-íris

☐ vermelho, laranja, amarela, verde, azul, índigo (ou azul claro) e violeta (ou roxa)

☐ Vermelho, branca, amarela, verde, azul índigo (ou azul claro), preta e violeta (ou roxa)

Seguinte

No final recebe informação sobre as suas respostas certas e pode aceder às correções através de “Ver perguntas” bem como tentar novamente fazer o quiz através de “Recomeçar quiz”:



DIVERSIDADE E INCLUSÃO > Quiz inicial > Quiz de entrada

6 de 6 perguntas, respondidas corretamente

O seu tempo: 00:01:09

Ganhou 6 de 6 ponto(s), (100%)

Ver Perguntas

Recomeçar Quiz

Continuar

Clique em “Continuar” para avançar para próximo módulo:





Módulo 2: Enviesamento Inconsciente

by Samir | Mar 1, 2021 | Sem categoria

[DIVERSIDADE E INCLUSÃO](#) > [Módulo 2: Enviesamento Inconsciente](#)

EM PROGRESSO

Conteúdo do Módulo

0% CONCLUÍDO | 0/3 Steps

- ☐ Lição 6 - O que é o Enviesamento Inconsciente?
- ☐ Lição 7 - Dois Modos do Cérebro
- ☐ Lição 8 - Porquê e como é que os enviesamentos são criados?

Cada lição é composta por um vídeo com entre 1,5 a 6 minutos.

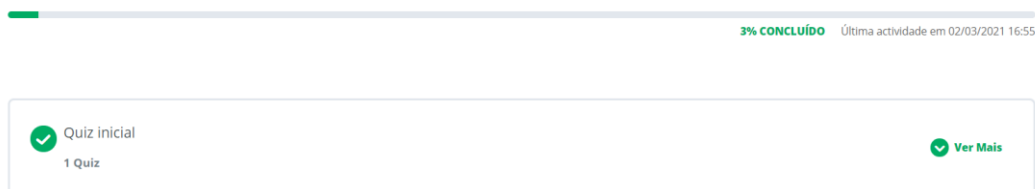
Clicando em cada lição acederá ao respetivo vídeo:



[Módulo anterior](#)

[Volta ao Módulo](#)

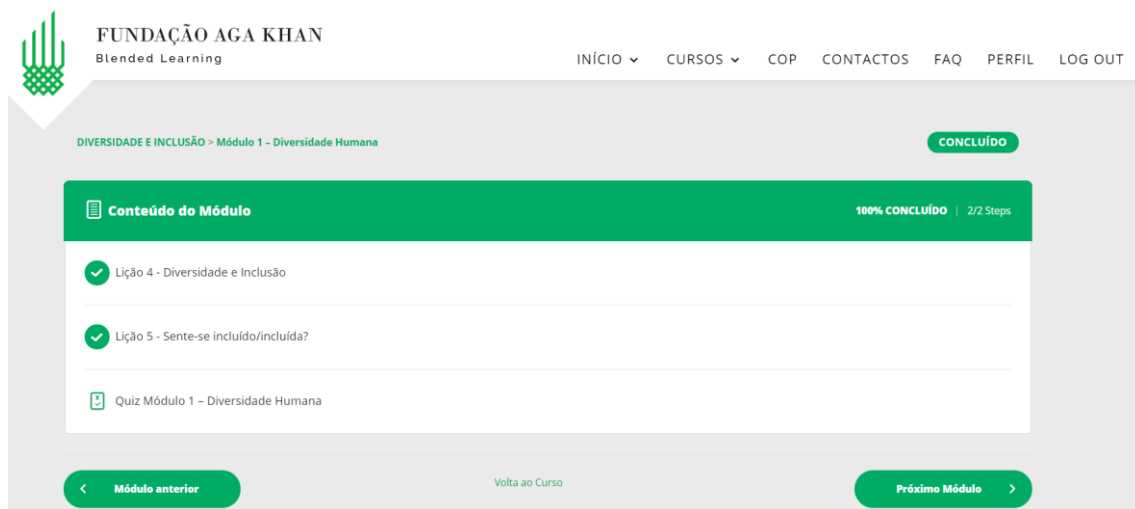
Na página inicial do curso terá sempre uma barra indicativa do seu progresso no curso em geral:



Conforme vai terminando as lições, será automaticamente redirecionado para o vídeo seguinte, mas apenas dentro do mesmo módulo. Pode sempre voltar à lição anterior clicando em “Lição Anterior” ou regressar ao módulo anterior em “Módulo Anterior”



No final de cada módulo (exceto o 1º) terá um pequeno “quiz” ou questionário para preencher, de forma a consolidar as suas aprendizagens:



Não pode avançar para um vídeo, quiz ou módulo antes de ter completado os anteriores, nem pode responder ao quiz sem ter visto as lições. Basta clicar no nome “Quiz” para abrir o mesmo.

Estes terão perguntas “verdadeiro/falso”, de arrastar ou de escolha múltipla.

Apenas quando responder ao quiz irá conseguir avançar para o módulo seguinte, clicando em “concluir”:

☐ Melhor comunicação


☐ Inovação

☐ Melhorias ao nível de imagem e marca

☐ Empatia

Concluir

Tal como no quiz de entrada, no final de cada quiz recebe a sua avaliação e pode fazê-lo de novo se desejar (recomeçar quiz) e visualizar as perguntas e as suas respostas (ver perguntas”) Clicando em “Continuar” passa para o próximo módulo.



FUNDAÇÃO AGA KHAN
 Blended Learning

INÍCIO ▾ CURSOS ▾ COP CONTACTOS FAQ PERFIL LOG OUT


DIVERSIDADE E INCLUSÃO > Quiz inicial > Quiz de entrada

6 de 6 perguntas, respondidas corretamente
 O seu tempo: 00:01:09

Ganhou 6 de 6 ponto(s), (100%)

Ver Perguntas Recomeçar Quiz Continuar

O canto superior direito da lista de lições de cada módulo indica o estado do seu progresso em cada módulo conforme for visualizando os vídeos e realizando os quizzes:




FUNDAÇÃO AGA KHAN
 Blended Learning

INÍCIO ▾ CURSOS ▾ COP CONTACTOS FAQ PERFIL LOG OUT

by Samir | Mar 1, 2021 | Sem categoria

DIVERSIDADE E INCLUSÃO > Módulo Introdução

EM PROGRESSO


Conteúdo do Módulo

0% CONCLUÍDO | 0/3 Steps

☐ Lição 1 - O que é a diversidade?

☐ Lição 2 - O que são enviasamentos?

O curso tem uma pasta chamada “Documentos de apoio”, onde pode encontrar bibliografia relevante e exercícios adicionais para realizar no seu dia-a-dia. Estes exercícios são opcionais.



E quando terminar o curso? Terão acesso a mais recursos?

Quando terminar um módulo, irão ter de novo à página com os conteúdos do curso, onde podem escolher o módulo seguinte. Nesta página podem ainda encontrar uma pasta com “Documentos de apoio” onde encontrarão bibliografia adicional e exercícios opcionais para aprofundar os conhecimentos:

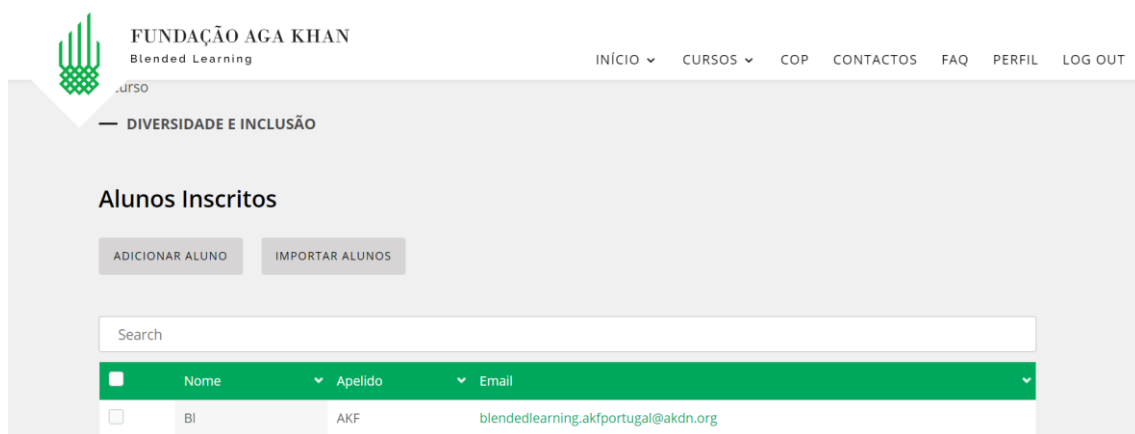


Existe ainda um Fórum onde quem facilita o curso pode interagir com os/as formandos/as e estes/as podem colocar questões, partilhar documentos, etc. Caso deseje acionar esta função, entre em contacto connosco!


Se for facilitador/a terá ainda acesso a uma pasta de “Guia de Facilitação” onde se encontram recursos exclusivamente destinados a pessoas que irão facilitar os cursos e as respetivas sessões presenciais, ou seja, pessoas que se encontram responsáveis por coordenar uma aplicação deste curso e a gerir a respetiva turma.



Através do menu “cursos”, terá ainda acesso a funcionalidades exclusivas que incluem gerir as suas turmas ou grupos (menu “gerir turma”), com opções para adicionar novas pessoas. Deverá ver algo assim:



Clicando num /numa aluno/a pode ainda remove-los/as ou fazer reset da sua password:



FUNDAÇÃO AGA KHAN
 Blended Learning

INÍCIO ▾ CURSOS ▾ COP CONTACTOS FAQ PERFIL LOG OUT

curso

— DIVERSIDADE E INCLUSÃO


Alunos Inscritos

REMOVER ALUNO(S) SEND PASSWORD RESET ADICIONAR ALUNO IMPORTAR ALUNOS

Search

| <input type="checkbox"/> | Nome ▾ | Apelido ▾ | Email ▾ |
|-------------------------------------|--------|-----------|--------------------------------------|
| <input checked="" type="checkbox"/> | BI | AKF | blendedlearning.akfportugal@akdn.org |

Em “Relatórios” terá a opção de consultar e extrair relatórios em CSV ou Excel da turma e de cada aluno/a:



FUNDAÇÃO AGA KHAN
 Blended Learning

INÍCIO ▾ CURSOS ▾ COP CONTACTOS FAQ PERFIL LOG OUT

Relatório dos cursos Relatório do aluno

Fundação Aga Khan Portugal > Relatório dos cursos

Relatórios

9

Alunos


1

Cursos

Cursos da turma

Pesquisar... Exportar Excel Exportar CSV

| Curso | Inscritos | Não iniciado | Em Progresso | Concluído | Pontuação média do quiz | % Concluído | Detalhes |
|------------------------|-----------|--------------|--------------|-----------|-------------------------|-------------|--------------|
| DIVERSIDADE E INCLUSÃO | 9 | 7 | 2 | 0 | 100% | 0% | Ver detalhes |



FUNDAÇÃO AGA KHAN
 Blended Learning

INÍCIO ▾ CURSOS ▾ COP CONTACTOS FAQ PERFIL LOG OUT

Fundação Aga Khan Portugal > Relatório dos cursos

Relatórios

9

Alunos

1

Cursos

Cursos da turma

Pesquisar... Exportar Excel Exportar CSV

| Curso | Inscritos | Não iniciado | Em Progresso | Concluído | Pontuação média do quiz | % Concluído | Detalhes |
|------------------------|-----------|--------------|--------------|-----------|-------------------------|-------------|--------------|
| DIVERSIDADE E INCLUSÃO | 9 | 7 | 2 | 0 | 100% | 0% | Ver detalhes |

A Mostrar 1 a 1 de 1 entradas Show 10 ▾ entries

Anterior 1 Próximo

